

SQL Server アンインストールの手順 (SSS for Windows)

1、「スタートボタン」から「コントロールパネル」を開き、「プログラムのアンインストール」をクリックします。

2、「Microsoft SQL Server 2014」を選択します。

似た名称のプログラムがありますが、ここでは「Microsoft SQL Server 2014」のあとに、何も表示されていないものを選択します。

注) 他をアンインストールしてしまうと、Microsoft SQL Server 2014 が削除できなくなります。

コントロール パネル ホーム

プログラムのアンインストールまたは変更

インストールされた更新プログラムを表示

プログラムをアンインストールするには、一覧からプログラムを選択して [アンインストール]、[変更]、または [修復] をクリックします。

Windows の機能の有効化または無効化

整理 ▼ アンインストールと変更			
名前	発行元	インストール日	サ
Microsoft ODBC Driver 11 for SQL Server	Microsoft Corporation	2016/02/23	
Microsoft SQL Server 2008 セットアップ サポート ファイル	Microsoft Corporation	2016/02/23	
Microsoft SQL Server 2012 Native Client	Microsoft Corporation	2016/02/23	
Microsoft SQL Server 2014	Microsoft Corporation	2016/02/23	
Microsoft SQL Server 2014 Transact-SQL ScriptDom	Microsoft Corporation	2016/02/23	
Microsoft SQL Server 2014 セットアップ (日本語)	Microsoft Corporation	2016/02/23	
Microsoft Visual C++ 2010 x64 Redistributable - 10.0....	Microsoft Corporation	2016/02/23	
Microsoft Visual C++ 2010 x86 Redistributable - 10.0....	Microsoft Corporation	2016/02/23	
Microsoft VSS Writer for SQL Server 2014	Microsoft Corporation	2016/02/23	
SQL Server 2014 用 SQL Server Browser	Microsoft Corporation	2016/02/23	
SSS for Windows	株式会社ユーキソフト	2016/02/23	

3、ダブルクリックまたは右クリックし、「アンインストールと変更」をクリックします。

コントロール パネル ホーム

プログラムのアンインストールまたは変更

インストールされた更新プログラムを表示

プログラムをアンインストールするには、一覧からプログラムを選択して [アンインストール]、[変更]、または [修復] をクリックします。

Windows の機能の有効化または無効化

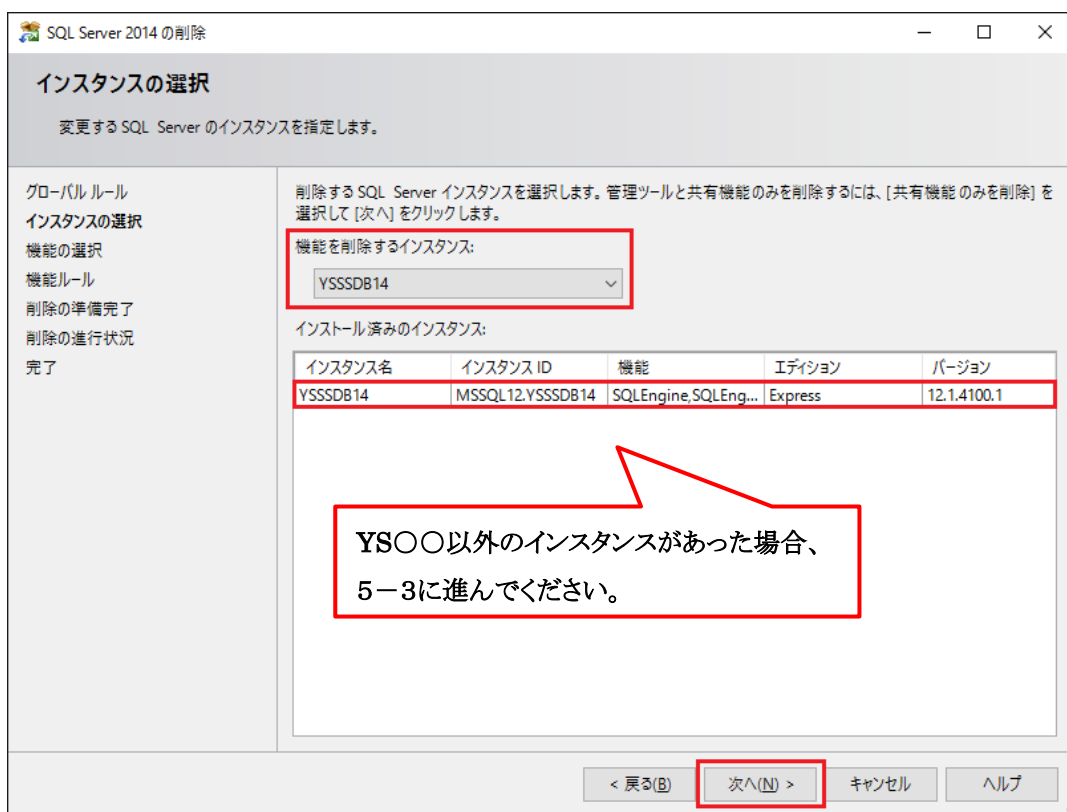
整理 ▼ アンインストールと変更			
名前	発行元	インストール日	サイ
Microsoft ODBC Driver 11 for SQL Server	Microsoft Corporation	2016/02/23	
Microsoft SQL Server 2008 セットアップ サポート ファイル	Microsoft Corporation	2016/02/23	
Microsoft SQL Server 2012 Native Client	Microsoft Corporation	2016/02/23	
Microsoft SQL Server 2014	Microsoft Corporation	2016/02/23	
Microsoft SQL Server 2014 Tran	Microsoft Corporation	2016/02/23	
Microsoft SQL Server 2014 セットアップ (日本語)	Microsoft Corporation	2016/02/23	
Microsoft Visual C++ 2010 x64 Redistributable - 10.0....	Microsoft Corporation	2016/02/23	
Microsoft Visual C++ 2010 x86 Redistributable - 10.0....	Microsoft Corporation	2016/02/23	
Microsoft VSS Writer for SQL Server 2014	Microsoft Corporation	2016/02/23	
SQL Server 2014 用 SQL Server Browser	Microsoft Corporation	2016/02/23	
SSS for Windows	株式会社ユーキソフト	2016/02/23	

4、「削除」をクリックします。

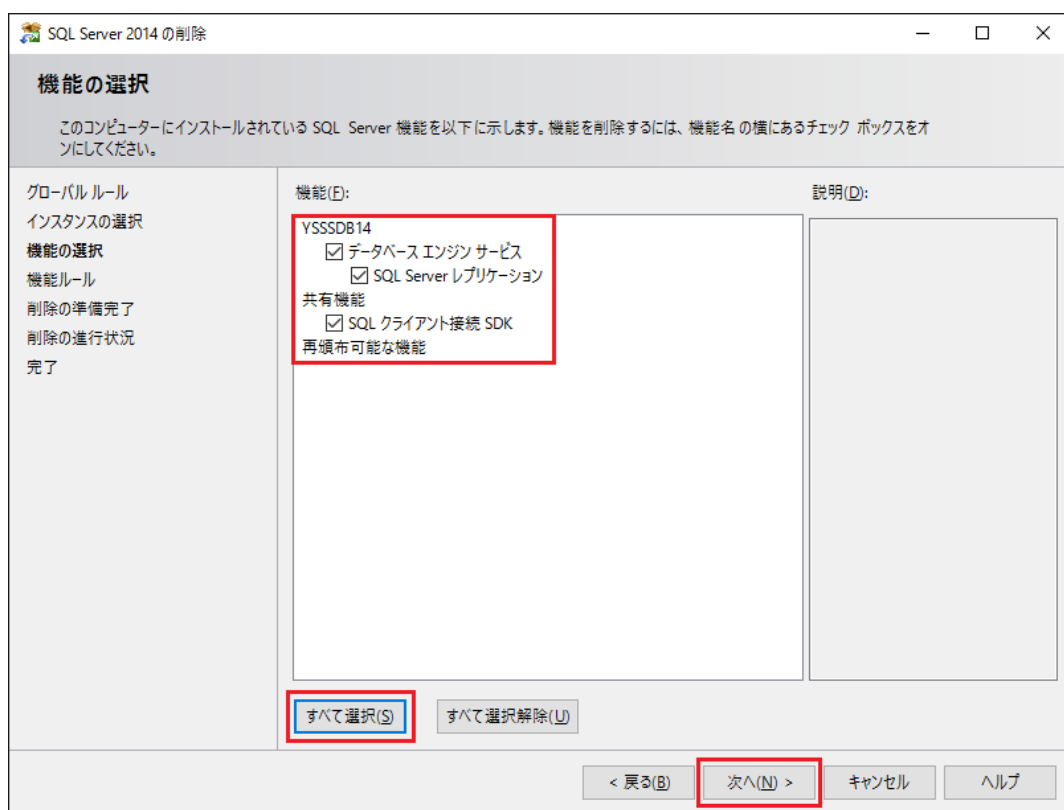


5-1、「YSSSDB14」を選択し、「次へ」をクリックします。

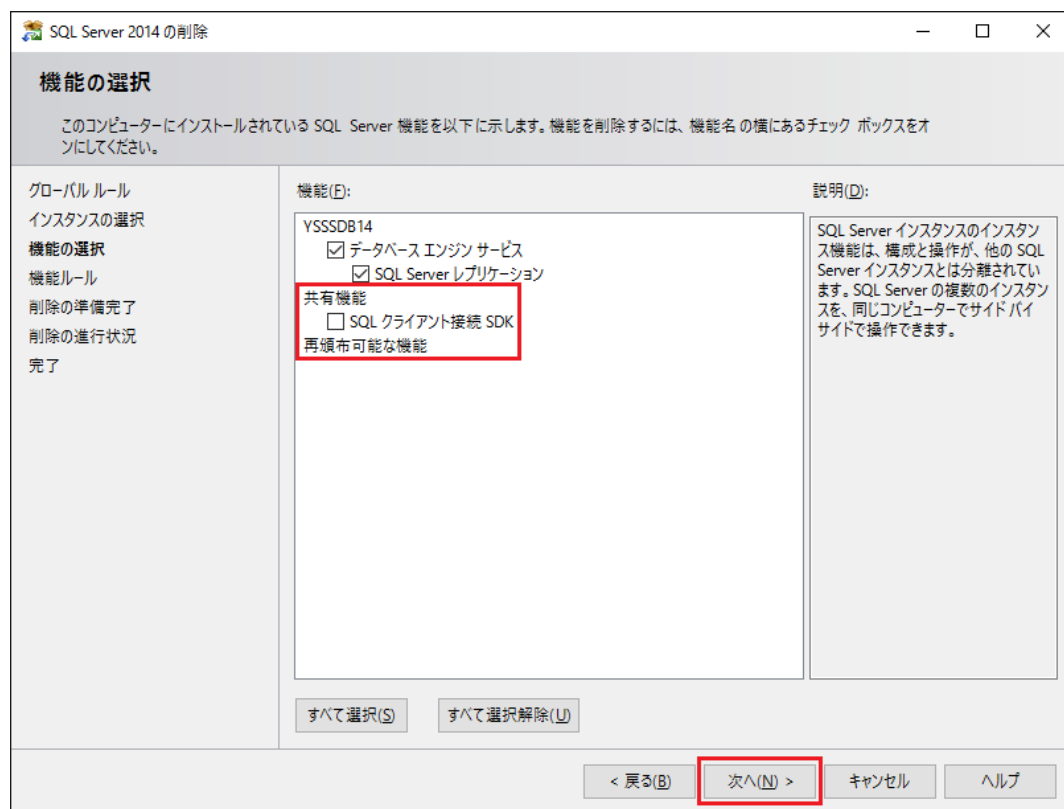
注) YSOO以外のインスタンスがあった場合、5-3に進んでください。



5-2、「すべて選択」をクリックし、「次へ」をクリックします。



5-3、YS〇〇以外のインスタンスがあった場合、「共有機能」の「SQL クライアント接続 SDK」にはチェックを入れずに、「次へ」をクリックしてください。



6、下記の画面が表示されればアンインストール完了です。

